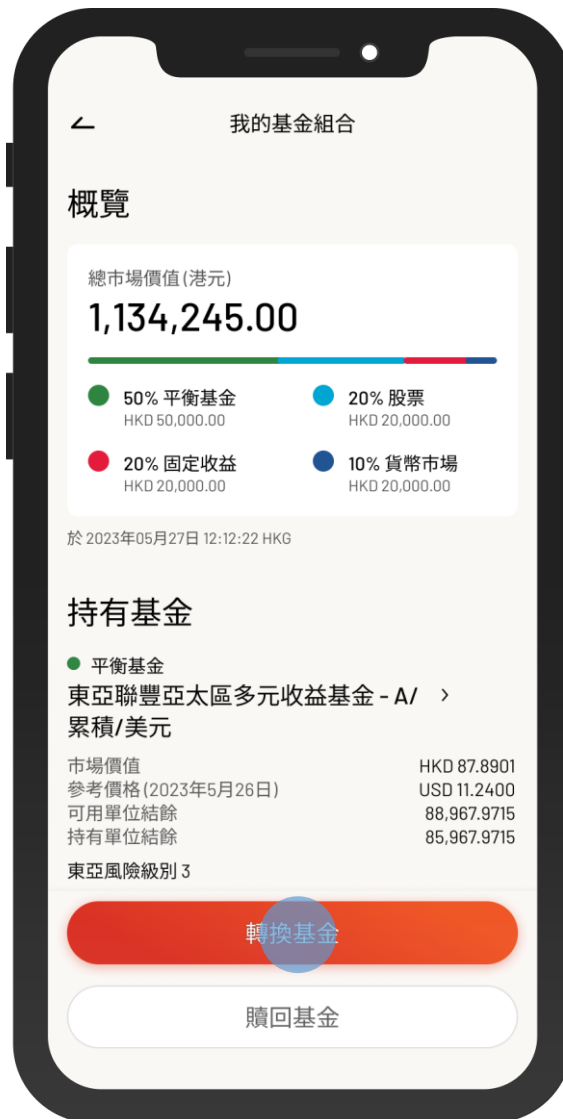


東亞手機銀行 – 轉換基金



1. 使用i-Token登入東亞手機銀行
- 按「選單」>「投資」>「單位信託基金」
- 選擇「我的基金組合」

東亞手機銀行 – 轉換基金



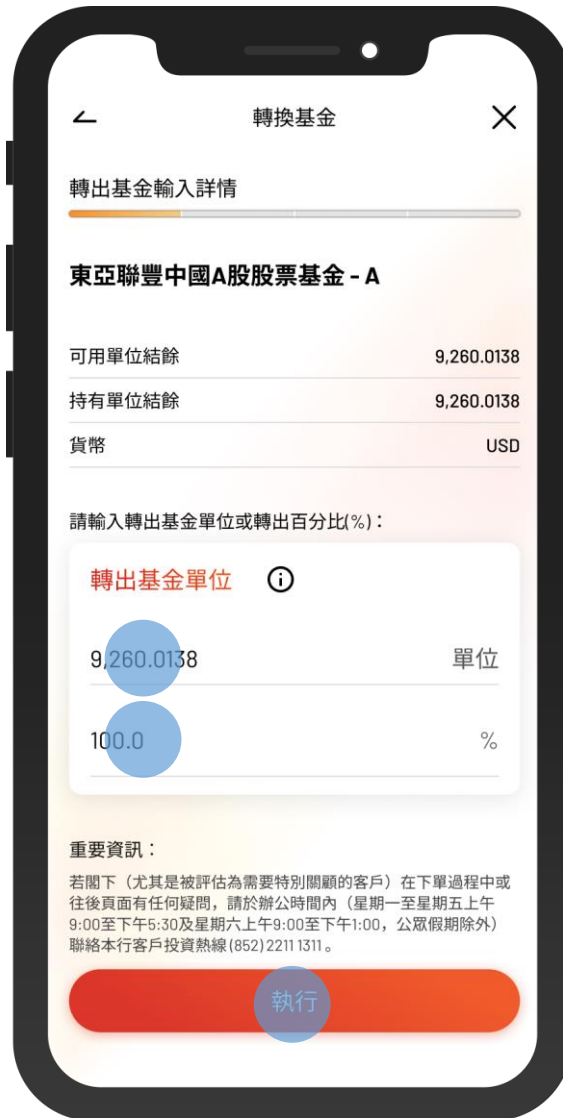
2 • 選擇「轉換基金」

東亞手機銀行 – 轉換基金



- 3 • 選擇一隻要轉出的基金，然後按「確認」

東亞手機銀行 – 轉換基金



轉換基金

轉出基金輸入詳情

東亞聯豐中國A股股票基金 - A

可用單位結餘	9,260.0138
持有單位結餘	9,260.0138
貨幣	USD

請輸入轉出基金單位或轉出百分比(%)：

轉出基金單位 ⓘ

9,260.0138 單位

100.0 %

重要資訊：

若閣下（尤其是被評估為需要特別關顧的客戶）在下單過程中或往後頁面有任何疑問，請於辦公時間內（星期一至星期五上午9:00至下午5:30及星期六上午9:00至下午1:00，公眾假期除外）聯絡本行客戶投資熱線(852) 2211 1311。

執行

- 4 • 輸入「轉出基金單位」的單位或百分比
- 按「執行」

東亞手機銀行 – 轉換基金



- 5 • 選擇一隻要轉入的基金，然後按「確認」

東亞手機銀行 – 轉換基金



- 6 • 查看你的風險評估，然後按「是」進行確認

東亞手機銀行 – 轉換基金



← 轉換基金 ×

選擇轉入基金

轉入基金詳情：

基金名稱	東亞聯豐亞洲策略增長基金 - R
基金公司	BEA Union Investment Asia Company
你的風險承受能力	4
東亞風險級別 ①	4
你的預期投資年期	超過5年
產品投資年期	多於5年
你的預期投資目標	投機主導
產品投資目標	投機主導
轉入費用	0

管理費分成

東亞銀行會從產品發行人最多收取產品的年度管理費的99%，作為東亞銀行在閣下的整段投資期間內每年持續收取的佣金。

執行

7 • 查看要轉入的基金詳情，然後按「執行」

東亞手機銀行 – 轉換基金



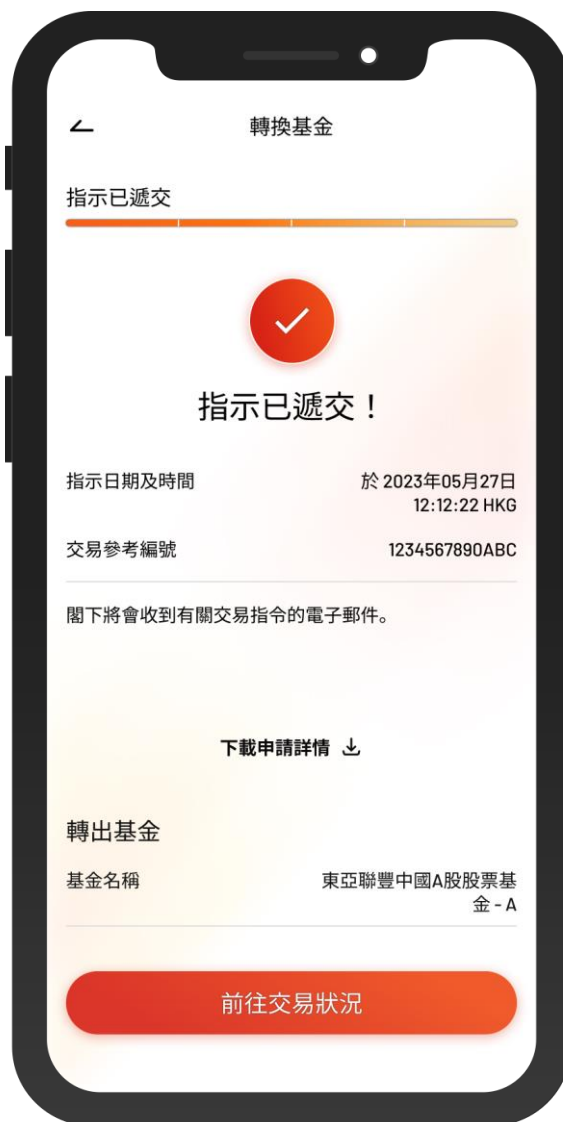
The screenshot shows the '轉換基金' (Fund Conversion) screen in the BEA mobile app. At the top, there is a progress bar labeled '核對' (Check) which is partially filled. Below the progress bar, the text '請確認以下交易資料:' (Please confirm the following transaction details:) is displayed. The screen is divided into two main sections: '轉出基金' (Fund to be sold) and '轉入基金' (Fund to be purchased). Each section contains a table of transaction details. At the bottom, there is a large red button labeled '確認' (Confirm).

轉出基金	
基金名稱	東亞聯豐中國A股股票基金 - A
可用單位結餘	9,260.0138
持有單位結餘	9,260.0138
貨幣	USD
轉出基金單位	9,260.0138 (100%)
轉出費用	1%

轉入基金	
基金名稱	東亞聯豐亞洲策略增長基金 - R
轉入費用	0%

- 8 • 核對交易資料並剔選確認聲明（如有）
• 按「確認」

東亞手機銀行 – 轉換基金



9 • 你的指示已遞交